

INSTRUCTIVO DE INSCRIPCIÓN PARA GRADO

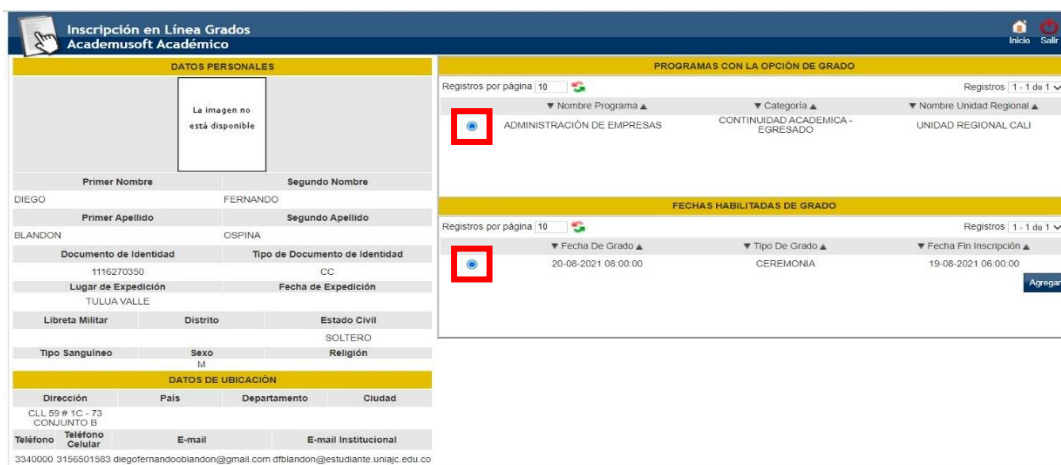
1. Ingrese a la plataforma Academusoft Mi Campus y digite sus credenciales



2. Al ingresar, encontrará el icono **Inscripción a Grados**



3. Verifique sus **Datos Personales**, seleccione el programa académico al que se va a postular para aspirante a grado y selecciona las fechas habilitadas para el proceso.



DATOS PERSONALES		PROGRAMAS CON LA OPCIÓN DE GRADO		
Primer Nombre	Segundo Nombre	Nombre Programa	Categoría	Nombre Unidad Regional
DIEGO	FERNANDO	ADMINISTRACIÓN DE EMPRESAS	CONTINUIDAD ACADÉMICA - EGRESADO	UNIDAD REGIONAL CALI
Primer Apellido	Segundo Apellido			
BLANDON	OSPINA			
Documento de Identidad	Tipo de Documento de Identidad			
1116270350	CC			
Lugar de Expedición	Fecha de Expedición			
TULUA VALLE				
Libreta Militar	Distrito			
Tipo Sanguíneo	Sexo			
M				
FECHAS HABILITADAS DE GRADO				
Fecha De Grado		Tipo De Grado	Fecha Fin Inscripción	
20-08-2021 08:00:00		CEREMONIA	19-08-2021 06:00:00	

NOTA: La fecha habilitada para grado está sujeta a cambios, se les informará en su debido momento por correo electrónico la fecha definitiva a quienes cumplan con los requisitos para recibir su título.

4. Lea atentamente el mensaje y de clic en **Aceptar**

The screenshot shows the 'Inscripción en Línea Grados' form with a confirmation dialog. The form contains the following sections:

- DATOS PERSONALES:** Includes fields for First Name, Second Name, First Surname, Second Surname, Document of Identity, Type of Document of Identity, Place of Issuance, Date of Issuance, Military License, District, Civil Status, Blood Type, Sex, Religion, and Address (Country, Department, City).
- DATOS DE UBICACIÓN:** Includes fields for Country, Department, City, Telephone, Cellular Telephone, E-mail, and Institutional E-mail.

The confirmation dialog asks: "aplicaciones.uniajc.edu.co dice: Estimado aspirante a grado, está seguro que desea realizar la inscripción a este tipo de ceremonia en las fechas definidas?". It has "Aceptar" and "Cancelar" buttons. The "Aceptar" button is highlighted with a red box.

This is a close-up of the confirmation dialog. It asks: "aplicaciones.uniajc.edu.co dice: Estimado aspirante a grado, está seguro que desea realizar la inscripción a este tipo de ceremonia en las fechas definidas?". It has "Aceptar" and "Cancelar" buttons. The "Aceptar" button is highlighted with a red box.




Nota: En caso de no cumplir con alguno de los requisitos de grado, la plataforma le muestra un mensaje de error, **para solucionarlo deberá comunicarse con su Director de programa.**

The screenshot shows the 'REQUISITOS DE GRADO' page. It has a table with columns for 'Requisito' and 'Estado'. The 'Estado' column shows a red 'X' for the requirement 'TERMINAR TODAS LAS MATERIAS DEL PENSUM'. Below the table, there is an information icon and a message box that says: "No cumple con los requisitos de grado. Por lo tanto, no puede continuar con el proceso de inscripción a grados. Por favor dirigirse con su Director de Programa." The message box is highlighted with a red box.

5. Si cumple con los requisitos, aparecerá la siguiente información con los datos personales que el aspirante debe gestionar como lo indica el siguiente recuadro:

“En esta pantalla se muestran sus datos como se encuentran en el sistema, serán tomados para la elaboración del diploma y el carné de egresado.



Por favor proceda a verificarlos de la siguiente manera:

Seleccionando el icono  ; al presionarlo 1 vez cambiara a  si es correcto, si el dato no es correcto se debe presionar dos veces para que cambie a  , esta información se mostrará al administrador para su corrección”




Información

En esta pantalla se muestran sus datos como se encuentran en el sistema, serán tomados para la elaboración del diploma y el carné de egresado.

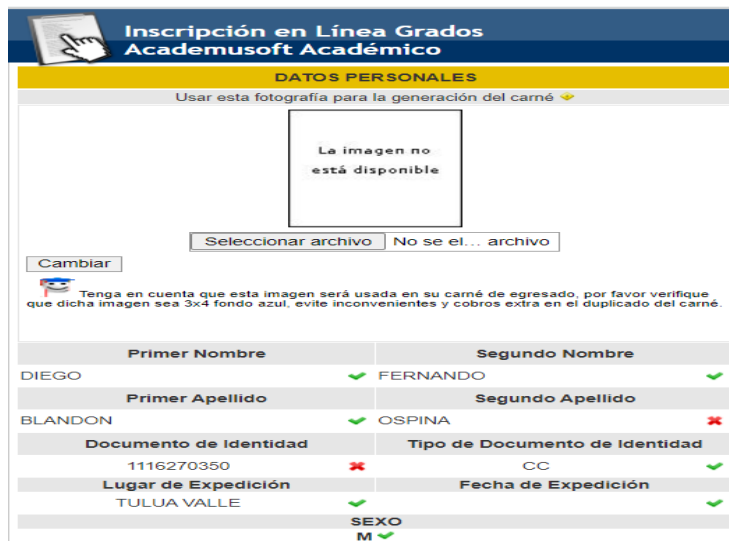
Por favor proceda a verificarlos de la siguiente manera:
seleccionando el icono  ; al presionarlo 1 vez cambiara a  si es correcto, si el dato no es correcto se debe presionar dos veces para que cambie a  , esta información se mostrará al administrador para su corrección.

Tenga en cuenta que para dicha corrección es necesario acercarse personalmente a realizar este proceso.

Primer Nombre	Segundo Nombre
DIEGO	FERNANDO
Primer Apellido	Segundo Apellido
BLANDON	OSPINA
Documento de Identidad	Tipo de Documento de Identidad
1116270350	CC
Lugar de Expedición	Fecha de Expedición
TULUA VALLE	
SEXO	
M	

6. Para iniciar el proceso, cierre la ventana central haciendo clic en el botón , luego verifique uno por uno los datos que aparecen en esta ventana, tenga en cuenta las recomendaciones de validación de datos del punto 5.

Nota: Estos serán los datos que aparecerán en el diploma.



USAR ESTA FOTOGRAFIA PARA LA GENERACIÓN DEL CARNÉ

La imagen no está disponible

Selecionar archivo No se el... archivo

Cambiar

Tenga en cuenta que esta imagen será usada en su carné de egresado, por favor verifique que dicha imagen sea 3x4 fondo azul, evite inconvenientes y cobros extra en el duplicado del carné.

Primer Nombre	Segundo Nombre
DIEGO	FERNANDO
Primer Apellido	Segundo Apellido
BLANDON	OSPINA
Documento de Identidad	Tipo de Documento de Identidad
1116270350	CC
Lugar de Expedición	Fecha de Expedición
TULUA VALLE	
SEXO	
M	

7. Es importante cargar la foto, clic en **Seleccionar Archivo** y luego clic en **Cambiar**.

Nota: El tamaño de la foto no puede ser superior a 200 kB.

8. Verifique los números telefónicos y correo electrónico, y si es necesario actualícelos, digite su número de registro pruebas SABER PRO o SABER T Y T (según le aplique), luego haga clic en **Continuar**.

NOTA: En el caso que a la fecha no tenga el número de Registro de las pruebas y puntaje, en las casillas debes digitar 123 para avanzar.

9. Verifique que sus datos y foto estén correctos. Luego haga clic en **Aceptar**

10. Al aceptar los datos registrados, podrá imprimir o descargar el soporte de inscripción como aspirante a grado.

aplicaciones.uniajc.edu.co dice
Apreciado candidato a grado:
Favor imprima el presente formato de inscripción de grado.
Tenga en cuenta que los datos que suministró y validó son los que se utilizarán para la generación del diploma, acta y carnet de egresado.
Cualquier dato que quede de manera errónea y haya sido validado por usted, deberá cancelar los valores estipulados por la Universidad para que se realicen las correcciones pertinentes.
Para mayor información sobre los requisitos de grado consulte su Director de Programa.

Aceptar

Inscripción en Línea Grados
Academusoft Académico

Primer Nombre: DIEGO, Segundo Nombre: FERNANDO, Segundo Apellido: OSPINA

Documento de Identidad: 1116270350, Tipo de Documento de Identidad: CC, Lugar de Expedición: TULUA VALLE, Fecha de Expedición:

DATOS DE UBICACIÓN

Dirección: CLL 59 # 1C - 73 CONJUNTO B, País: COLOMBIA, Departamento: TOLIMA, Ciudad: TULUA

Teléfono: 310 450000, Teléfono Celular: 310 450000, E-mail: diegofernando.ospina@uniajc.edu.co, E-mail Institucional: diegofernando.ospina@uniajc.edu.co

FECHA DE GRADO POR CEREMONIA
20-08-2021 08:00:00

ESTADO INSCRIPCIÓN
PREINSCRITO

VALIDACIÓN DE DATOS
Estimado aspirante a grado, ha reportado inconsistencia en:
SEGUNDO APELLIDO
NUMERO DOCUMENTO

LIQUIDACIÓN

Referencia de Pago	Año	Período	Total Liquidado	Total Descuento	Saldo Favor	Saldo Contra	Valor Pagado	Saldo Actual	Estado
4541720	2021	02	772200	0	0	0	0	772200	PENDIENTE

Apreciado candidato a grado:
Favor imprima el presente formato de inscripción de grado.
"Inscripción de Grado". Tenga en cuenta que los datos que suministró y validó son los que se utilizarán para la generación del diploma, acta y carnet de egresado.
Cualquier dato que quede de manera errónea y haya sido validado por usted, deberá cancelar los valores estipulados por la Universidad para que se realicen las correcciones pertinentes.
Los documentos requisitos para grado deben ser radicados en la Oficina de Admisiones, Registro y Control en las fechas indicadas en el calendario para grados.
Para mayor información sobre los requisitos de grado consulte su Director de Programa.

11. En la parte inferior encontrara el icono de impresión de su liquidación y en la parte superior para imprimir el soporte de su inscripción.

Es recomendable que se realice la impresión de estos dos procesos.

Inscripción en Línea Grados
Academusoft Académico

RESUMEN INSCRIPCIÓN DE GRADO

Primer Nombre: DIEGO, Segundo Nombre: FERNANDO, Primer Apellido: OSPINA, Segundo Apellido: OSPINA

Documento de Identidad: 1116270350, Tipo de Documento de Identidad: CC, Lugar de Expedición: TULUA VALLE, Fecha de Expedición:

DATOS DE UBICACIÓN

Dirección: CLL 59 # 1C - 73 CONJUNTO B, País: COLOMBIA, Departamento: TOLIMA, Ciudad: TULUA

Teléfono: 310 450000, Teléfono Celular: 310 450000, E-mail: diegofernando.ospina@uniajc.edu.co, E-mail Institucional: diegofernando.ospina@uniajc.edu.co

FECHA DE GRADO POR CEREMONIA
20-08-2021 08:00:00

ESTADO INSCRIPCIÓN
PREINSCRITO

VALIDACIÓN DE DATOS
Estimado aspirante a grado, ha reportado inconsistencia en:
SEGUNDO APELLIDO
NUMERO DOCUMENTO

LIQUIDACIÓN

Referencia de Pago	Año	Período	Total Liquidado	Total Descuento	Saldo Favor	Saldo Contra	Valor Pagado	Saldo Actual	Estado
4541720	2021	02	772200	0	0	0	0	772200	PENDIENTE

Apreciado candidato a grado:
Favor imprima el presente formato de inscripción de grado.
"Inscripción de Grado". Tenga en cuenta que los datos que suministró y validó son los que se utilizarán para la generación del diploma, acta y carnet de egresado.
Cualquier dato que quede de manera errónea y haya sido validado por usted, deberá cancelar los valores estipulados por la Universidad para que se realicen las correcciones pertinentes.
Los documentos requisitos para grado deben ser radicados en la Oficina de Admisiones, Registro y Control en las fechas indicadas en el calendario para grados.
Para mayor información sobre los requisitos de grado consulte su Director de Programa.

Imprimir

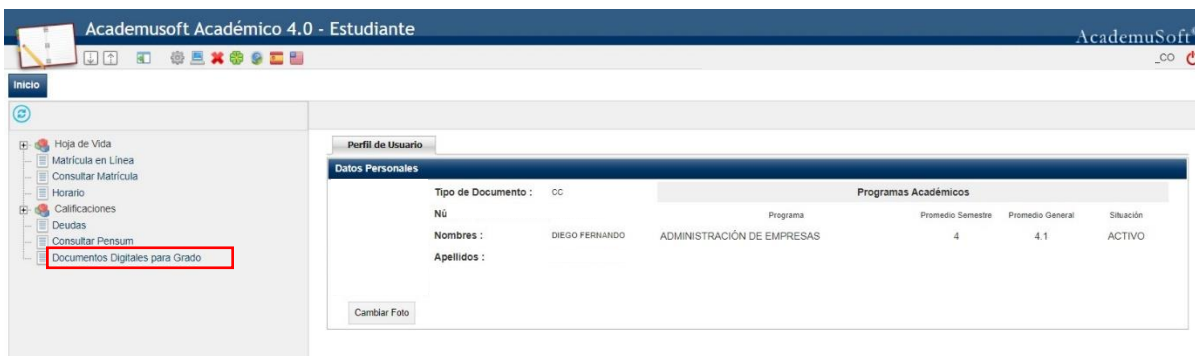
CARGUE DOCUMENTOS DIGITALES ASPIRANTES A GRADO

12. Luego de realizar su proceso de inscripción como aspirante a grado, debe cargar los documentos.

Desde el Campus Académico ingrese a la opción Académico Estudiante.



13. En el menú haga clic en la opción Documentos Digitales para Grado.



14. Seleccione el programa académico al que se inscribió como aspirante a grado y continuar.

Documentos Digitales para Graduación	
Identificación	Nombre
	DIEGO FERNANDO BLANDON OSPINA
Programas	
ADMINISTRACIÓN DE EMPRESAS ▼	
Continuar	

15. Seleccione de la lista Requisitos de Grado el nombre del documento, en la parte inferior aparece la opción **seleccionar archivo**, para cargarlo desde el almacenamiento de su computador.

NOTA IMPORTANTE: Solo deben ser tomados en cuenta los documentos indicados en la pestaña **Requisitos de Grado**, los que aparecen en las siguiente pestañas no son necesarios.

16. Luego, coloque una descripción o nombre al documento y luego clic en **Agregar**.

17. Repita el proceso con cada uno de los documentos que debe cargar.

NOTA IMPORTANTE: En los casos que al momento de realizar la inscripción no cuente aún con el resultado o certificado de asistencia a las Pruebas SABER PRO o T Y T (según le aplique), debe cargar en la plataforma **una carta debidamente firmada donde se compromete a entregar los resultados o el certificado de asistencia cuando presente la prueba**, adjuntar a esta carta el recibo de pago y/o citación a la misma en un solo archivo.

Se debe tener claridad, que **su proceso de grado continuará desde el momento que usted entregue el certificado de asistencia o los resultados de la prueba** de acuerdo al reglamento estudiantil de la UNICAMACHO. Recuerde “la carta de compromiso no reemplaza el requisito de pruebas SABER T Y T o SABER PRO”.

18. Para validar si el documento fue cargado de manera correcta, seleccione nuevamente el nombre del documento en la lista Requisitos de Grado.

Documentos Digitales para Graduación				
Documentos Requisito Grado		Otros Documentos	Documentos Aspirante	
Datos Personales				
Tipo de Identificación	Número de Identificación	Nombres		
CEDULA DE CIUDADANIA COLOMBIANA		DIEGO FERNANDO BLANDON OSPINA		
Requisitos de Grado				
<input type="radio"/> DOCUMENTO DE IDENTIDAD (AL 150% AMBOS LADOS) - PDF <input type="radio"/> FOTO DIGITAL 3X4 FONDO AZUL - FORMATO JPG <input checked="" type="radio"/> RESULTADOS PRUEBAS SABER PRO - PDF				
Documentos Registrados				
	Nombre	Extensión	Descripción	Archivo
<input type="radio"/>	Pruebas Saber Pro	.pdf	Pruebas Saber Pro	